



# Guía para validación del RFC en línea

De uno en uno o de forma  
masiva hasta cinco mil registros

Enero 2023



## Validación del RFC en línea de uno hasta cinco mil registros

Las personas físicas y morales que tengan la necesidad de validar la existencia de la clave del Registro Federal de Contribuyentes (RFC), pueden hacerlo de uno hasta cinco mil registros a través del Portal del SAT, sin necesidad de acudir a los módulos de atención del Servicio de Administración Tributaria.

Con este servicio adicionalmente se podrá validar el nombre y código postal que se encuentran asociados al RFC.

Para acceder a esta aplicación no es necesario contar con Contraseña, ni firma electrónica (e.firma), ni abrir un caso de Servicios al Contribuyente (SAC), ya que la consulta se realiza directamente en el Portal del SAT.

Para ello, debes realizar lo siguiente:

### 1. Validar RFC

- a) Ingresa a [sat.gob.mx](http://sat.gob.mx), y selecciona la sección **Trámites del RFC**



- b) Selecciona la opción **Validación del RFC**, da clic en **Valida en línea RFC's uno a uno o de manera masiva hasta 5 mil registros** y posteriormente da clic en la opción **Ejecutar en línea**.



## Realiza tu inscripción o actualización en el RFC y en otros padrones

Ver todos

Los más consultados

Inscripción al RFC

Actualización en el RFC

Estímulos fiscales regiones fronterizas

Importadores y Exportadores

Validación del RFC

✓ Consulta tu clave de RFC mediante CURP

✓ Valida en línea RFC's uno a uno o de manera masiva hasta 5 mil registros

✓ Valida en línea RFC's uno a uno o de manera masiva hasta 5 mil registros

### Productos que emite

Resultado de la validación, si se encuentra o no en el padrón de contribuyentes (válido o inválido).

< Volver

EJECUTAR EN LÍNEA

- c) Escribe el código de la imagen. Considera números, letras mayúsculas y minúsculas.



## Validación de la clave en el RFC

Escriba el código de la imagen considerando números, letras mayúsculas y minúsculas.

**DSE74**



Introduzca el texto de la imagen\*:

DSE74



\* Campos obligatorios

Aceptar



**Nota:** Si escribiste incorrectamente el código de la imagen, aparece nuevamente la pantalla en donde solicita intentar de nuevo.

- d) Si escribiste correctamente el código de la imagen, se muestra la siguiente pantalla:

La imagen muestra la interfaz de usuario del 'Validador de RFC' del SAT. En la parte superior, se encuentran los logos de la Hacienda y el SAT. El título principal es 'Validador de RFC'. Debajo, hay un campo de texto etiquetado como 'RFC del contribuyente\*:' que está vacío. A continuación, hay una opción con un cuadro de verificación y el texto 'Validar RFC, nombre, denominación o razón social y CP'. En la parte inferior, hay una etiqueta '\* Campos obligatorios' y tres botones: 'Limpiar' (botón gris), 'Consultar RFC' (botón azul) y 'Validación masiva de RFC' (botón azul).

## 2. Validar clave del RFC, nombre y código postal

- a) Para validar la clave del RFC por contribuyente, ingresa la clave y da clic en Consultar RFC.

La imagen muestra la misma interfaz de usuario del 'Validador de RFC' del SAT, pero ahora el campo 'RFC del contribuyente\*' contiene el código de verificación '5CC9405418XAT' que aparece en una imagen de seguridad. Una flecha roja apunta hacia este código. El botón 'Consultar RFC' está resaltado con un recuadro rojo. Los demás elementos de la interfaz, como los logos, el título y los otros botones, permanecen iguales.



- b) Para validar adicionalmente el nombre, denominación o razón social y código postal que se encuentran asociados a la información del RFC, habilita la casilla del lado izquierdo para capturar la información.

Formulario de validación de RFC, nombre y código postal. El formulario incluye los logos de Hacienda y SAT en la parte superior. El título principal es "Validador de RFC, nombre y código postal".

Sección de entrada de datos:

- RFC del contribuyente\*:
- ☒ Validar RFC, nombre, denominación o razón social y CP
- Nombre, denominación o razón social\*:
- Código postal del domicilio fiscal del contribuyente\*:

Sección de botones:

- \* Campos obligatorios
- Limpiar
- Consultar RFC** (destacado con un recuadro rojo)
- Validación masiva de RFC
- Validación masiva de RFC, Nombre y Código Postal


Para realizar la validación de los datos de una persona física, se deberán registrar el nombre, primer apellido y segundo apellido.


- c) Cuando sea un RFC de persona moral se deberá registrar el nombre o razón social sin incluir el régimen societario.

Para el campo código postal se deberá escribir el número a cinco dígitos.

Una vez ingresada la información, selecciona **Consultar RFC**.



**HACIENDA**  
SECRETARÍA DE HACIENDA Y CRÉDITO PÚBLICO

**SAT**  
SERVICIO DE ADMINISTRACIÓN TRIBUTARIA

Deberá registrar el nombre, denominación o razón social sin incluir el régimen societario

Deberá ser un campo numérico de 5 dígitos y es un campo obligatorio

Limpiar


Consultar RFC


Validación masiva de RFC

Validación masiva de RFC, Nombre y Código Postal

**NOTA:** Los campos marcados con \* son obligatorios.

Si los datos corresponden a los registrados ante el RFC, se muestra el siguiente mensaje:

**HACIENDA**  
SECRETARÍA DE HACIENDA Y CRÉDITO PÚBLICO

**SAT**  
SERVICIO DE ADMINISTRACIÓN TRIBUTARIA

RFC válido, y susceptible de recibir facturas

Terminar

Imprimir



Si los datos no corresponden con los registrados ante el RFC, se muestra el mensaje, donde se indica qué dato o datos son los que no coinciden.

### Ejemplo:

Validación de RFC, nombre y código postal

RFC del contribuyente\*:  
Nombre, denominación o razón social\*:  
Código postal del domicilio fiscal del contribuyente\*:

El nombre, denominación o razón social no coincide con el registrado en el RFC.

Terminar Imprimir

La información mostrada corresponde a los datos capturados por el usuario de este servicio, validados en los sistemas del SAT.

**Nota:** La clave del RFC genérico que se reporte en operaciones efectuadas con el público en general (XAXX010101000) o con residentes en el extranjero (XEXX010101000), da como resultado un RFC inválido.

Puedes imprimir el resultado de la consulta al dar clic en el botón con el mismo nombre o bien, para finalizar la consulta da clic en la opción **Terminar**.

### 3. Consulta masiva

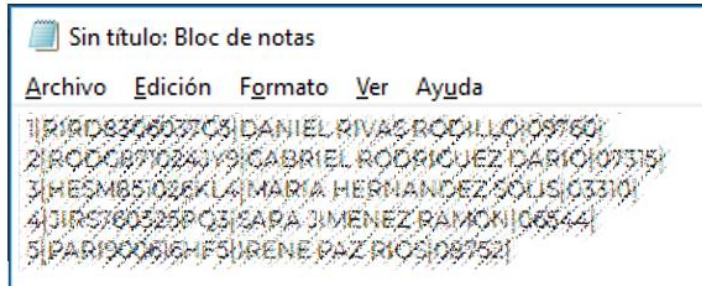
a) Prepara el archivo plano (texto) con las siguientes características:

- 1) El archivo debe generarse en formato plano (txt) y tipo UTF-8.
- 2) Se debe utilizar como separador el pipe "|".
- 3) Las columnas no deben de tener nombre/título, en el primer renglón.
- 4) En la primera columna, enumera los registros proporcionados.
- 5) En la segunda columna, proporciona las claves de RFC a consultar, evita que el RFC tenga espacios en blanco.





- 6) En la tercera columna, proporciona el Nombre o Razón Social asociado al RFC a consultar.
- 7) En la cuarta columna, registra las claves de Código Postal del domicilio fiscal asociado al RFC a consultar, evita que contenga espacios en blanco.
- 8) El archivo puede tener como máximo 5,000 RFC.

**Nota:** Evita que los RFC contengan espacios debido a que, al ejecutar la consulta, el aplicativo menciona: Estructura del RFC incorrecta.



- b) Da clic sobre el botón **Validación masiva de RFC.**

**HACIENDA**  
SECRETARÍA DE HACIENDA Y CRÉDITO PÚBLICO

**SAT**  
SERVICIO DE ADMINISTRACIÓN TRIBUTARIA

\* Campos obligatorios

Limpiar

Consultar RFC

Validación masiva de RFC

Validación masiva de RFC, Nombre y Código Postal





c) Da clic en **Seleccionar archivo**:

**HACIENDA** **SAT**

## Validación masiva de RFC, nombre y código postal

Seleccione el archivo a validar\* **Seleccionar archivo** Ninguno archivo selec.

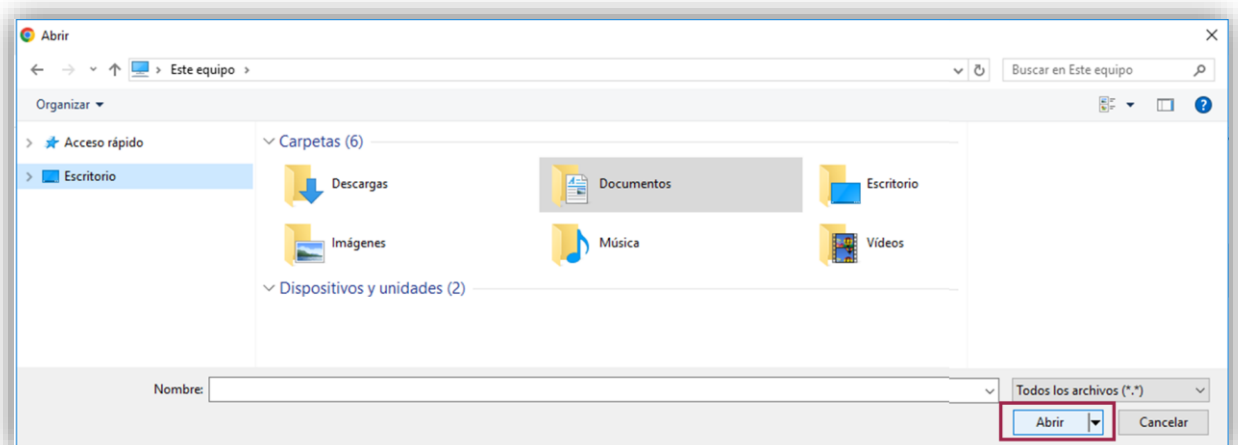
El archivo a seleccionar deberá cumplir con las siguientes características:

- 1.- El archivo debe generarse en formato plano (txt) y tipo UTF-8.
- 2.- Se debe utilizar como separador el pipe "|".
- 3.- Las columnas no deben de tener nombre/título, en el primer renglón.
- 4.- En la primera columna, enumerar los registros proporcionados.
- 5.- En la segunda columna, proporcionar las claves de RFC a consultar, evite que el RFC tenga espacios en blanco.
- 6.- En la tercera columna, proporcionar el Nombre o Razón Social asociado al RFC a consultar.
- 7.- En la cuarta columna, registrar las claves de Código Postal del domicilio fiscal asociado al RFC a consultar, evite que contenga espacios en blanco.
- 8.- El archivo puede tener como máximo 5,000 RFC.

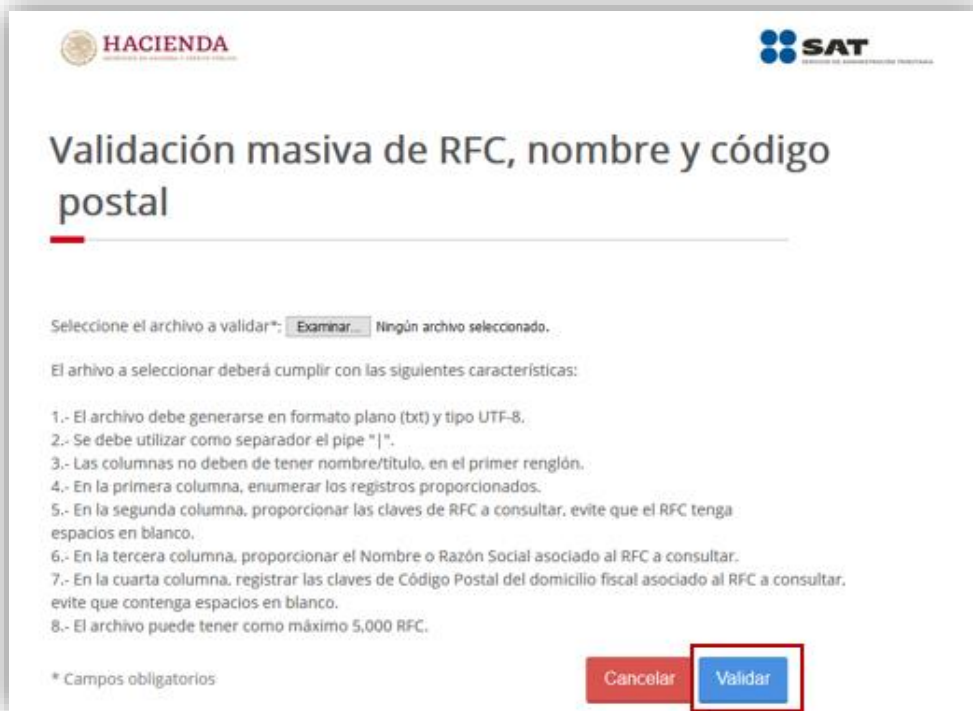
\* Campos obligatorios

**Cancelar** **Validar**

d) Localiza y selecciona la ruta donde se encuentra el archivo plano y posteriormente da clic en **Abrir**:



e) Da clic en **Validar**.



**HACIENDA** **SAT**

## Validación masiva de RFC, nombre y código postal

Seleccione el archivo a validar\*:  Ningún archivo seleccionado.

El archivo a seleccionar deberá cumplir con las siguientes características:

- 1.- El archivo debe generarse en formato plano (txt) y tipo UTF-8.
- 2.- Se debe utilizar como separador el pipe "|".
- 3.- Las columnas no deben de tener nombre/título, en el primer renglón.
- 4.- En la primera columna, enumerar los registros proporcionados.
- 5.- En la segunda columna, proporcionar las claves de RFC a consultar, evite que el RFC tenga espacios en blanco.
- 6.- En la tercera columna, proporcionar el Nombre o Razón Social asociado al RFC a consultar.
- 7.- En la cuarta columna, registrar las claves de Código Postal del domicilio fiscal asociado al RFC a consultar, evite que contenga espacios en blanco.
- 8.- El archivo puede tener como máximo 5,000 RFC.

\* Campos obligatorios

Aparece una pantalla con el avance de la consulta masiva y generará la opción de Abrir o Guardar el resultado de la consulta.



**HACIENDA** **SAT**

## Validación masiva de RFC

Resultado de la consulta de RFC. Consulta terminada.

Encuesta de satisfacción

 RESPUESTA\_SAT\_RF....txt



- f) La consulta masiva devuelve un archivo plano (texto) separado por pipes (|), sin nombre de las columnas en el primer renglón, con el siguiente resultado:
- Primera columna. - Numeración de los registros proporcionados.
  - Segunda columna. - Claves del RFC proporcionadas para consulta.
  - Tercera columna. - Nombre de los registros proporcionados.
  - Cuarta columna. - Código postal proporcionados para consulta.
  - Quinta columna. - Resultado de la consulta por cada clave de RFC, nombre y código postal proporcionados, donde:
    - i. Los datos proporcionados son válidos para recibir facturas. RFC, nombre y código postal -válido.
    - ii. RFC no se encuentra registrado. RFC- Inválido
    - iii. El nombre no coincide con el registrado en el RFC. RFC- válido, nombre – no coincide y código postal -válido.
    - iv. El código postal no coincide con el registrado en el RFC. RFC- válido, nombre – válido y código postal - no coincide.
    - v. El nombre y código postal no coinciden con lo registrado en el RFC. RFC- válido, nombre – no coincide y código postal - no coincide.

Ejemplo:

```
RESPUESTA_SAT_RFC10.txt: Bloc de notas
Archivo Edición Formato Ver Ayuda
1|MO|550|NAHIBID|YAÑEZ|55269|El Código Postal no coincide con el registrado en el RFC. El nombre, denominación o razón social no coincide con el registrado en el RFC
2|ZU|8030225|COALICION DE ORGANIZACIONES DE LA ZONA ECONOMICA TEPITO Y DF|89359|RFC válido, y susceptible de recibir facturas
3|DULB8|0|R|BRERA CAMPOS|15850|RFC válido, y susceptible de recibir facturas
4|A|9UXS|SANTA|E LOS RODRIGUEZ CHARACTER &%$|01000|El Nombre o Razón Social y CP no coinciden con lo registrado en el RFC
5|MOE|50|NAHIBID ELIZABETH ROM|EZ|55269|El Código Postal no coincide con el registrado en el RFC.
6|ESIS|A|CAROLINA ORD|DEZ|91020|RFC válido, no susceptible de recibir facturas
7|B|4022KA|COMERCIAL DE FILTROS|64580|RFC válido, y susceptible de recibir facturas
8|IN98092|NUÑEZ TEJEDA|76010|RFC válido, y susceptible de recibir facturas
9|AS|901Q62|SERVICIOS|FESIONALES ORIENTA|SOLUCIONES ORGANIZACIONALES|72410|RFC válido, y susceptible de recibir facturas
10|PFM100|7|RB DISEÑADORES|ATIVOS|38800|RFC válido, y susceptible de recibir facturas
11|UCE99|44|GRUPO DE TRABAJO PARA EL DESARROLLO DE LA NIÑEZ|58260|RFC válido, y susceptible de recibir facturas
12|CEM8404|COMPAÑIA HIDRO GAS DE PUEBLA|58290|RFC válido, y susceptible de recibir facturas
13|ANS|116|SERVICIOS INFANTILES|43200|RFC no registrado en el padrón de contribuyentes
14|MAS|N74|SOLUCIONES INTELIGENTES|23456|RFC no registrado en el padrón de contribuyentes
15|HLL|CR3|H &LAR &LOGISTICSS|23456|RFC no registrado en el padrón de contribuyentes
16|NINA950|3|AMANDA|NUNO|04250|RFC no registrado en el padrón de contribuyentes
17|AI|907KW8|MARIA LOURDES|BAÑUELOS|06430|RFC válido, y susceptible de recibir facturas
18|AIMS7|E7|YOLANDA|BAÑUELOS|52000|RFC válido, y susceptible de recibir facturas
19|MU|2127|ROGELIO ALTAMIR|ASTAÑEDA|80010|RFC válido, y susceptible de recibir facturas
20||Estructura del RFC incorrecta
```

**Fin del procedimiento.**