

Guía de llenado

Declaración Anual de personas físicas

Plataformas tecnológicas



#Declara2023

Personas físicas

Abril, 2024



HACIENDA

SECRETARÍA DE HACIENDA Y CRÉDITO PÚBLICO



SERVICIO DE ADMINISTRACIÓN TRIBUTARIA

ÍNDICE

1. Objetivo.....	3
2. Acceso al sistema	4
a) Acceso con Contraseña	6
b) Acceso con e.firma	7
3. Menú principal de la declaración.....	7
I. Presentar declaración	8
II. Revisión de la declaración.....	39
III. Envío de la declaración	40
IV. Consulta de la declaración.....	41
V. Impresión de acuse	41
VI. Declaraciones pagadas.....	42
4. Documentos relacionados	42

1. Objetivo

Poner a disposición de los contribuyentes una guía que permita conocer el funcionamiento del aplicativo de la Declaración Anual de personas físicas con ingresos por plataformas tecnológicas.

2. Acceso al sistema

Ingresa a sat.gob.mx, apartado **Personas** / **Declaraciones** y elige Ver más...



The screenshot shows the SAT website interface. At the top, there is a navigation bar with 'Personas' highlighted, and a search bar. Below this, a secondary navigation bar includes 'Trámites y servicios Para personas físicas' and a 'Buzón Tributario' button. A horizontal menu below features icons for 'Declaraciones', 'Factura electrónica', 'Trámites del RFC', 'Adeudos fiscales', 'Devoluciones y compensaciones', 'Otros trámites y servicios', and 'Comercio exterior'. The 'Declaraciones' icon is highlighted with a red box. The main content area features a large green banner for the '#Declara2023 Personas físicas' campaign, with the text 'Presenta tu Declaración Anual 2023 de personas físicas del 1 al 30 de abril'. To the right of the banner, a green box contains the text 'Declaración Anual 2023 Personas físicas' and two links: '- Minisitio Declaración Anual Personas...' and '- Presenta aquí tu Declaración Anual...'. The footer contains several sections: 'SubastaSAT' with social media icons, 'Minisitio de Buzón Tributario', 'Portal de Trámites y Servicios' with a list of links, 'Buzón Tributario' with a list of links, 'Enlaces a otros organismos' with a list of links, and 'Contacto' with address and phone number information.

Posteriormente, selecciona al apartado Anuales, elige “Presenta tu declaración anual personas físicas” y da clic en **INICIAR**.



[Personas](#) [Empresas](#) [Nuevos contribuyentes](#) [Residentes en el extranjero](#)

Buscar

GOBIERNO DE MÉXICO **HACIENDA** **SAT**

Trámites y servicios
Para personas físicas

> Declaraciones

Presenta las declaraciones que te corresponden y realiza tus pagos

[Ver todos](#)

Los más consultados

[Expandir](#)

Pagos provisionales o definitivos

Plataformas tecnológicas

Régimen simplificado de confianza

Anuales

✓ Presenta tu Declaración Anual de personas físicas para el ejercicio 2023

[Personas](#) [Empresas](#) [Nuevos contribuyentes](#) [Residentes en el extranjero](#)

Buscar

GOBIERNO DE MÉXICO **HACIENDA** **SAT**

Trámites y servicios
Para personas físicas

> Declaraciones > Presenta tu Declaración Anual de personas físicas para el ejercicio 2023

Presenta tu Declaración Anual de personas físicas para el ejercicio 2023

[< Volver](#)

Declaración: Anuales Ejercicio: 2023

Te ayudamos

Te sirve para presentar tu declaración anual del ISR.

¿Quiénes lo presentan?

Personas físicas.

¿Cuándo se presenta?

En el mes de abril del año siguiente al que corresponda el pago.

Periodicidad


Anual

Obligación a cumplir

Declarar el Impuesto sobre la Renta del ejercicio para personas físicas de acuerdo a tu régimen fiscal.

Objetivo

Cumplir con tus obligaciones fiscales a través de la presentación de tu declaración anual, que contenga la información de tus ingresos, deducciones autorizadas y personales, retenciones, así como tus pagos provisionales, a través del portal del SAT de una forma fácil y sencilla.



Tutorial de llenado de Declaración Anual PF Sueldos y salarios.

Tutorial llenado de Declaración Anual RESICO.

Tutorial llenado de Declaración Anual RESICO con actividad agrícola (AGAPES)



Fundamento Legal

Obligación de presentar tu declaración.

- Código Fiscal de la Federación vigente para 2023: Artículos 31 y 32.
- Reglamento del Código Fiscal de la Federación vigente para 2023: Artículo 41.
- Ley del Impuesto sobre la Renta vigente para 2023: Artículos 113-G, fracción VII y 150.

Cálculo del impuesto.

- Ley del Impuesto sobre la Renta vigente para 2023: Artículos 113-F y 152.

Medio de presentación.

- Resolución Miscelánea Fiscal vigente para 2023: Reglas 2.8.3.1. y 2.8.3.3.

Medios de pago.

- Código Fiscal de la Federación vigente para 2023: Artículo 20, séptimo párrafo.
- Resolución Miscelánea Fiscal vigente: Regla 2.1.18.



Tutorial de llenado de la Declaración Anual PF Arrendamiento



Tutorial de llenado de la Declaración Anual PF Servicios profesionales



Tutorial de llenado de la Declaración Anual PF Asimilados, sueldos e intereses.

MarcaSAT: 55 627 22 728

INICIAR



Asistencia por internet



Orientación telefónica



Genera tu cita

a) Acceso con Contraseña

Para ingresar con Contraseña, captura el RFC, Contraseña, Captcha y da clic en **Enviar**.

GOBIERNO DE MÉXICO

Trámites Gobierno

Inicio

Acceso por contraseña

RFC:

Contraseña:

e.firma portable:

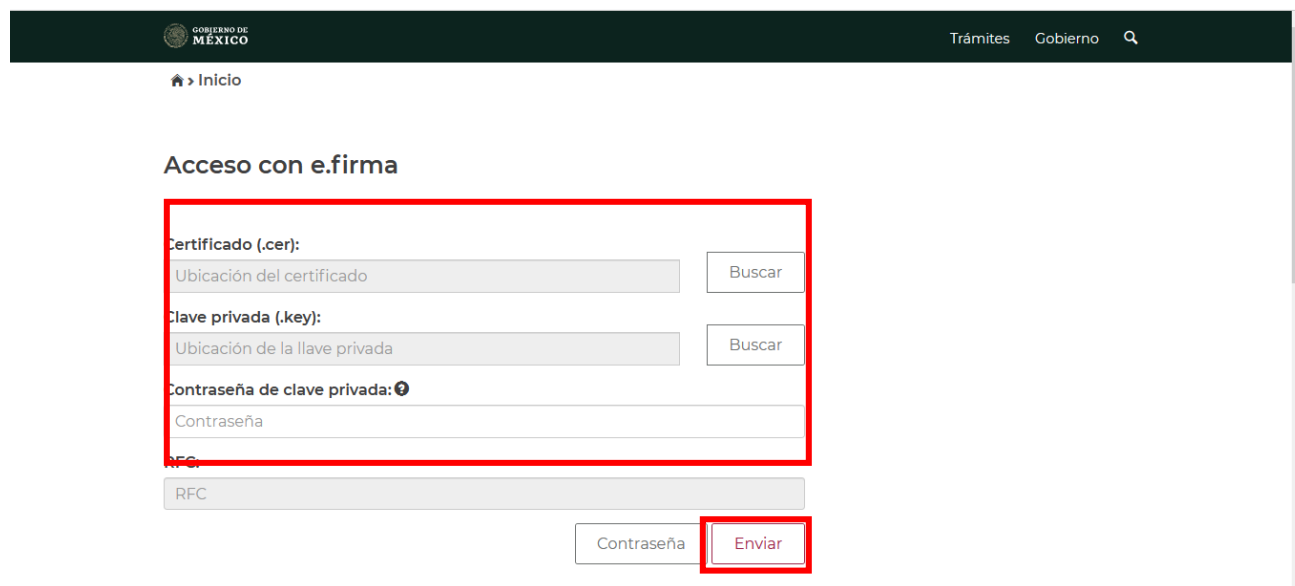
Captcha:

e.firma

Enviar

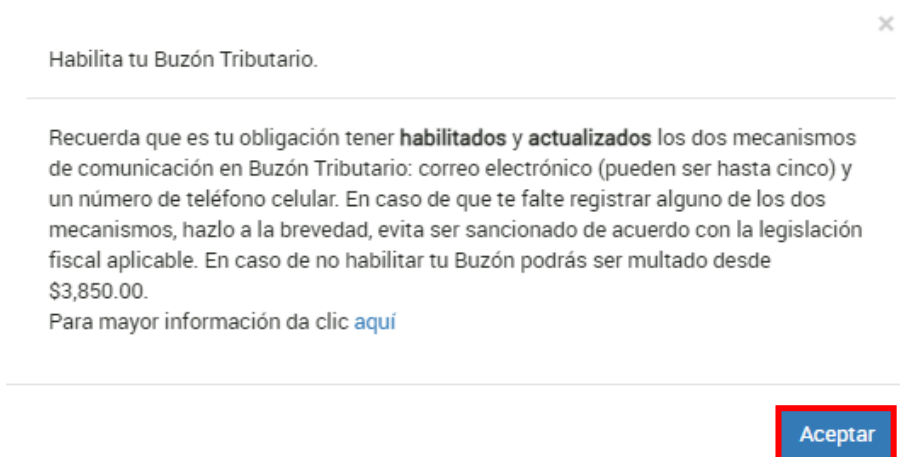
b) Acceso con e.firma

Para ingresar con e.firma, carga el certificado (.cer), la clave privada (.key), captura la contraseña de la clave privada y da clic en **Enviar**.



3. Menú principal de la declaración

Al ingresar al sistema se visualiza un mensaje relacionado con la importancia de habilitar tu Buzón Tributario, da clic en **Aceptar**.



A continuación, se muestra el menú con las opciones:

- Presentar declaración
- Consultar declaración
- Impresión de acuse
- Declaraciones pagadas



I. Presentar declaración

Al seleccionar la opción **Presentar declaración** ingresas al **Perfil del contribuyente**. Selecciona el **Ejercicio**, **Tipo de declaración** y **Periodo** que presentas. Posteriormente, da clic en el ícono **Plataformas tecnológicas** y después en **Siguiente**.



Perfil del contribuyente

Declaración

Ejercicio	Tipo de declaración	Periodo
2023	Normal	Del Ejercicio

Ingresos a declarar

☐ Sueldos, salarios y asimilados

☐ Intereses

☐ Sólo datos informativos

☐ Arrendamiento

☐ Premios

☐ Enajenación de bienes

☐ Dividendos

☐ Adquisición de bienes

☐ Demás ingresos

Actividades empresariales y servicios profesionales

☐ Actividad empresarial y servicios profesionales (Honorarios)

☒ Plataformas tecnológicas

¿Obtuviste ingresos y pagaste impuestos en el extranjero o tienes impuesto pendiente de acreditar?



Responde **Sí** o **No** a las preguntas **¿Obtuviste ingresos y pagaste impuestos en el extranjero o tienes impuesto pendiente de acreditar?**, **¿Estás obligado a presentar la información sobre tu situación fiscal (ISSIF) en términos del Art. 32-H del CFF?** y da clic en **Siguiente**.

¿Obtuviste ingresos y pagaste impuestos en el extranjero o tienes impuesto pendiente de acreditar?

Selecciona

¿Estás obligado a presentar la información sobre tu situación fiscal (ISSIF) en términos del Art. 32-H del CFF?

Selecciona

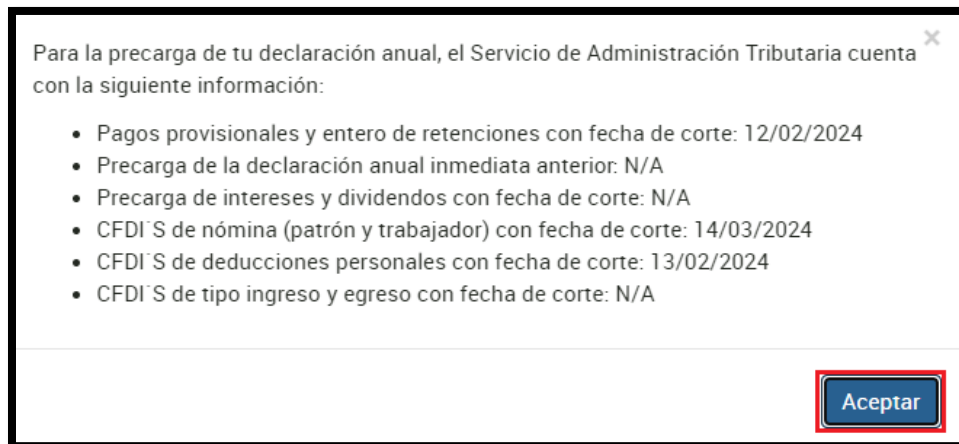
☐ ISR REFIPRES

☐ Enajenación de acciones en bolsa de valores

Siguiente

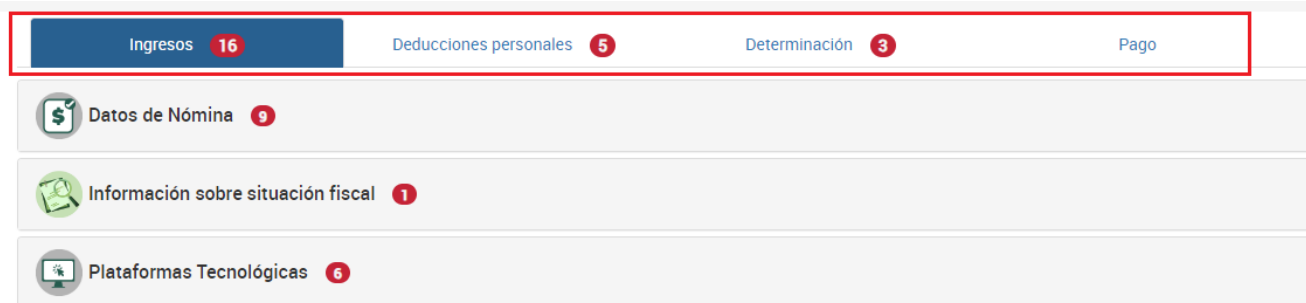


Se visualiza un mensaje relacionado con la precarga de información que realiza el Servicio de Administración Tributaria, da clic en **Aceptar**.



A continuación, se muestran las pestañas:

- ❖ Ingresos
- ❖ Deducciones personales
- ❖ Determinación
- ❖ Pago



En la pestaña **Ingresos** se muestran los apartados:

- Datos de Nómina
- Información sobre situación fiscal
- Plataformas tecnológicas

En el apartado **Datos de Nómina** captura los campos solicitados.



a) Datos de comprobantes de pago de nómina

Se muestra el resumen de facturas emitidas con complemento de nómina, así como el ISR retenido, ISR enterado y, en su caso, si existe alguna diferencia entre los comprobantes de nómina y el ISR enterado.

Datos de Nómina

Datos de Nómina

Datos de comprobantes de pago de nómina

INSTRUCCIONES

	Importe	Núm. de trabajadores
Total de nómina	13,046,904	2

	Importe	ISR retenido	ISR enterado	Diferencia	Número de trabajadores
Sueldos y salarios	9,827,872	397,648	360,000	37,648	1
Asimilados a salarios	3,219,032	570,540	339,000	231,540	1

b) Determinación de la nómina a deducir

Se encuentra dividida en **Salarios y asimilados**, por lo que debes verificar tu información y registrar lo necesario en los campos obligatorios.

- **Nómina por sueldos y salarios:** Da clic en el botón **Ver detalle**, para visualizar la información de tu ISR enterado.

Determinación de la nómina a deducir

Sueldos y salarios

	Exenta	Gravada	Total	
Nómina por sueldos y salarios	2,172,558	5,198,346	7,370,904	<div>Ver detalle</div>
Nómina por sueldos y salarios no deducible (-)	1,153,336	3,393,020	4,546,356	<div>Capturar</div>
Nómina por sueldos y salarios deducible (=)	1,019,222	1,805,326	2,824,548	



Total de nómina por sueldos y salarios

Mes	Total de Nómina	Nómina exenta	ISR retenido	ISR enterado	Diferencia	Número de trabajadores	Declaraciones vigentes		
							Estatus	N° de operación	Fecha de presentación
Enero	2,456,968	724,186	99,412	120,000	(20,588)	0	Presentada con pago en cero	240900000024	29/01/2024
Febrero	2,456,968	724,186	99,412		99,412	0	No presentada		
Marzo					0		No presentada		
Abril					0		No presentada		
Mayo					0		No presentada		
Junio					0		No presentada		
Julio					0		No presentada		
Agosto					0		No presentada		
Septiembre					0		No presentada		
Octubre					0		No presentada		
Noviembre	2,456,968	724,186	99,412	120,000	(20,588)	0	Presentada con pago en cero	240860000030	29/01/2024
Diciembre	2,456,968	724,186	99,412	120,000	(20,588)	0	Presentada con pago en cero	240610000002	29/01/2024
Total	9,827,872	2,896,744	397,648	360,000	37,648	1			

Importe de la nómina considerada como posible deducción, solo periodos pagados

7,370,904

Importe de la nómina exenta considerada como posible deducción, solo periodos pagados

2,172,558

Cerrar

- **Nómina por sueldos y salarios no deducible:** Da clic en el botón **Capturar** para registrar la información correspondiente a los importes por conceptos no deducibles por sueldos y salarios.



Nómina por sueldos y salarios no deducible

[INSTRUCCIONES](#) ×

	Exenta	Gravada	Total
Participación de los Trabajadores en las Utilidades	4,000	748,316	752,316
Viáticos	(+) 0	2,644,704	2,644,704
Otros conceptos no deducibles	(+) 0	0	0
Selecciona el porcentaje a aplicar en la nómina exenta	47% deducible		
Nómina exenta no deducible	(+) 1,149,336		1,149,336
Nómina por sueldos y salarios no deducible	(-) 1,153,336	3,393,020	4,546,356

Cerrar

- **Nómina por sueldos y salarios deducible:** una vez que hayas registrado la parte de la nómina no deducible, se determina la nómina deducible por sueldos y salarios.

Determinación de la nómina a deducir

Sueldos y salarios

	Exenta	Gravada	Total	
Nómina por sueldos y salarios	2,172,558	5,198,346	7,370,904	Ver detalle
Nómina por sueldos y salarios no (-) deducible	1,153,336	3,393,020	4,546,356	Capturar
Nómina por sueldos y salarios (-) deducible	1,019,222	1,805,326	2,824,548	

c) Asimilados a salarios

- **Nómina por asimilados a salarios:** Da clic en el botón **Ver detalle**, en el que encuentras la información de tu ISR enterado.

Asimilados a salarios

Nómina por asimilados a salarios	2,414,274	Ver detalle
Nómina por asimilados a salarios no deducible	(-) 0	Capturar
Nómina por asimilados a salarios deducible	(=) 2,414,274	



Total de nómina por asimilados a salarios

Mes	Total de asimilados	ISR retenido	ISR enterado	Diferencia	Número de trabajadores	Declaraciones vigentes		
						Estatus	N° de operación	Fecha de presentación
Enero	804,758	142,635	113,000	29,635	0	Presentada con pago en cero	240900000024	29/01/2024
Febrero	804,758	142,635		142,635	0	No presentada		
Marzo				0		No presentada		
Abril				0		No presentada		
Mayo				0		No presentada		
Junio				0		No presentada		
Julio				0		No presentada		
Agosto				0		No presentada		
Septiembre				0		No presentada		
Octubre				0		No presentada		
Noviembre	804,758	142,635	113,000	29,635	0	Presentada con pago en cero	240860000030	29/01/2024
Diciembre	804,758	142,635	113,000	29,635	0	Presentada con pago en cero	240610000002	29/01/2024
Total	3,219,032	570,540	339,000	231,540	1			

Importe de la nómina por asimilados considerada como posible deducción, solo periodos pagados

2,414,274

- **Nómina por asimilados a salarios no deducible:** Captura la información que corresponde a los conceptos “Viáticos”, “Anticipos de rendimientos de sociedades civiles” y “Otros conceptos no deducibles”.

Nómina por asimilados a salarios no deducible

Viáticos		0
Anticipos de rendimientos de sociedades civiles	(+)	0
Otros conceptos no deducibles	(+)	0
Nómina por asimilados a salarios no deducible	(=)	0

Cerrar



- **Nómina por asimilados a salarios deducible:** una vez que hayas registrado la parte de la nómina no deducible, se determina la nómina deducible por asimilados a salarios.

Asimilados a salarios		
Nómina por asimilados a salarios		2,414,274 Ver detalle
Nómina por asimilados a salarios no deducible	(-)	0 Capturar
Nómina por asimilados a salarios deducible	(=)	2,414,274

d) Sueldos, salarios y asimilados a salarios

Una vez que hayas determinado la nómina deducible y no deducible por salarios y asimilados a salarios, en este apartado puedes visualizar dicha información, el total determinado de la nómina deducible y no deducible por ambos conceptos.

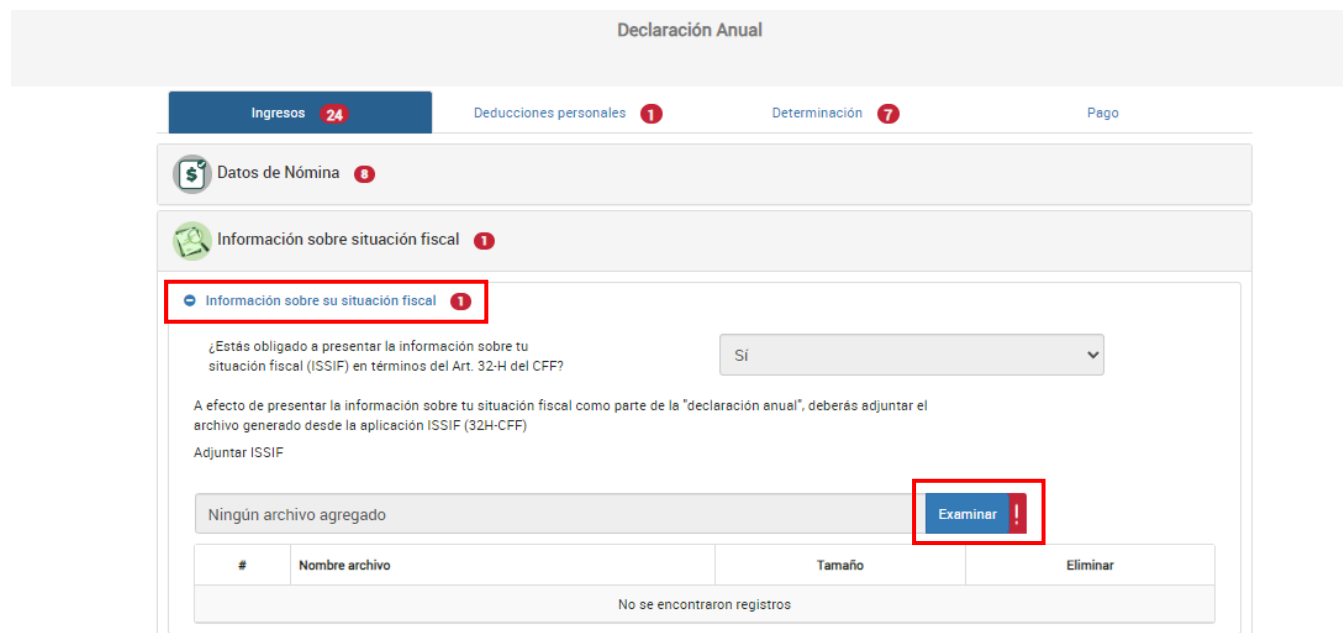
Sueldos, salarios y asimilados a salarios		
Nómina por sueldos y salarios deducible		2,824,548
Nómina por asimilados a salarios deducible	(+)	2,414,274
Nómina deducible	(=)	5,238,822
Sueldos, salarios y asimilados a deducir		5,238,822
Sueldos, salarios y asimilados no deducibles		4,546,356

e) Subsidio para el empleo

En este apartado puedes visualizar toda tu información acerca del campo “Subsidio para el empleo”, desde el pagado en nómina, el acreditado en pagos provisionales y definitivos, así como los remanentes pendientes de acreditar de ejercicios anteriores.

Subsidio para el empleo		
Subsidio pagado en nómina		1,188,031 Ver detalle
Subsidio pagado de ejercicios anteriores pendiente de aplicar	(+)	56,549
Subsidio devuelto por la autoridad	(-)	
Total de subsidio para el empleo disponible	(=)	1,244,580
? Subsidio aplicado en pagos provisionales	(-)	25,756
Subsidio aplicado en retenciones de sueldos, salarios y asimilados	(-)	42,219 Ver detalle
? Subsidio aplicado en otras retenciones	(-)	Ver detalle
Subsidio disponible para su aplicación	(=)	1,176,605

En el apartado **Información sobre situación fiscal**, cuando respondes **Sí** a la pregunta **¿Estás obligado a presentar la información sobre tu situación fiscal (ISSIF) en términos del Art. 32-H del CFF?**, debes adjuntar el archivo generado desde la aplicación ISSIF (32H-CFF), al dar clic en el botón **Examinar**.



Declaración Anual

Ingresos **24** Deducciones personales **1** Determinación **7** Pago

Datos de Nómina **8**

Información sobre situación fiscal **1**

Información sobre su situación fiscal **1**

¿Estás obligado a presentar la información sobre tu situación fiscal (ISSIF) en términos del Art. 32-H del CFF? Sí

A efecto de presentar la información sobre tu situación fiscal como parte de la "declaración anual", deberás adjuntar el archivo generado desde la aplicación ISSIF (32H-CFF)

Adjuntar ISSIF

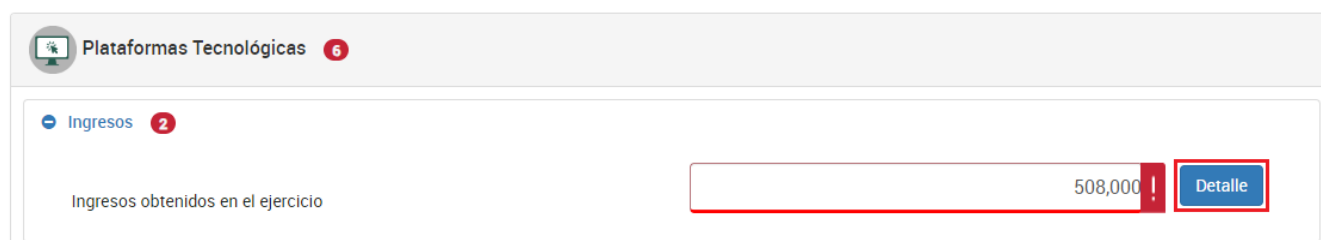
Ningún archivo agregado **Examinar** !

#	Nombre archivo	Tamaño	Eliminar
No se encontraron registros			

Posteriormente, en la pestaña **Plataformas tecnológicas**, se muestran los siguientes apartados:

- **Ingresos**
- **Deducciones autorizadas**
- **Resultado fiscal**
- **Pagos provisionales**
- **ISR Retenido**

En el campo **Ingresos**, da clic en **Detalle** para visualizar la información de tus pagos provisionales.



Plataformas Tecnológicas **6**

Ingresos **2**

Ingresos obtenidos en el ejercicio 508,000 ! **Detalle**



En el **Detalle de Ingresos obtenidos en el ejercicio**, se muestra una tabla con la información declarada en pagos provisionales respecto de los ingresos obtenidos en el ejercicio.

Al final de la tabla se muestra el campo **Total de ingresos obtenidos, solo periodos pagados**, por lo que no se suman los ingresos de los periodos que no estén pagados.

Detalle de ingresos ×

Detalle de ingresos 1

Detalle de declaraciones provisionales

Mes	Servicios terrestres de pasajeros y entrega de bienes	Servicios de hospedaje	Enajenación de bienes y prestación de servicios	Total	Declaraciones vigentes		
					Estatus	N° de operación	Fecha de presentación
Enero					No presentada		
Febrero	78,000	63,000	113,000	254,000	Presentada con pago en cero	240000000058	25/01/2024
Marzo					No presentada		
Abril					No presentada		
Mayo	78,000	63,000	113,000	254,000	Presentada con pago en cero	240000000059	25/01/2024
Junio					No presentada		
Julio					No presentada		
Agosto					No presentada		
Septiembre					No presentada		
Octubre					No presentada		
Noviembre					No presentada		
Diciembre					No presentada		
Total	156,000	126,000	226,000	508,000			

Total de ingresos obtenidos, solo periodos pagados

508,000

Cerrar

A continuación, en la pestaña **Detalle de ingresos**, da clic en el botón **Agregar**.

Detalle de ingresos ×

Detalle de ingresos 1

Detalle de declaraciones provisionales

Monto por detallar

508,000 !

Agregar



De esa forma, se muestran los campos **Tipo de ingreso** y **Monto del ingreso obtenido**. Selecciona la actividad por la que haya obtenido el ingreso y captura el monto; finalmente, da clic en **Guardar**.

Tipo de ingreso	Monto del ingreso obtenido
<div>Selecciona</div>	<input type="text"/>
<div>Selecciona</div>	
Servicios de transporte terrestre de pasajeros y de entrega de bienes	
Servicios de hospedaje	
Enajenación de bienes y prestación de servicios	
enido	Eliminar

Se visualizan los registros. Al finalizar da clic en **Cerrar**.

Detalle de ingresos

Detalle de ingresos

Detalle de declaraciones provisionales

Monto por detallar

0

Agregar

Tipo de ingreso	Monto del ingreso obtenido	Eliminar
Servicios de transporte terrestre de pasajeros y de entrega de bienes	508,000	

Cerrar

Una vez terminado lo anterior, captura el monto de tus **deducciones autorizadas** y da clic en **Detalle**.

Plataformas Tecnológicas 5

Ingresos

Deducciones autorizadas 2

Deducciones autorizadas

411,542

Detalle

En la primera parte se desglosan las deducciones autorizadas y se visualiza el botón **Agregar**.



Desglose de deducciones autorizadas

Monto por detallar

411,542 !

Agregar

Tipo de deducción autorizada	Subtipo de deducción autorizada	Monto de la deducción	Eliminar
------------------------------	---------------------------------	-----------------------	----------

Cerrar

Detalla la información correspondiente a los conceptos de “Gastos”, “Estímulos” y “Deducción de inversiones”, selecciona los conceptos por los que hayas efectuado erogaciones en el ejercicio y captura el monto.

Desglose de deducciones autorizadas

Monto por detallar

411,542 !

Tipo de deducción autorizada

Selecciona

Subtipo de deducción autorizada

Monto de la deducción

Selecciona

Gastos

Estímulos

Inversión (Deducción fiscal en el ejercicio)

Adquisiciones en el ejercicio

Tipo de deducción autorizada	Subtipo de deducción autorizada	Monto de la deducción	Eliminar
------------------------------	---------------------------------	-----------------------	----------

Cerrar

Al finalizar se visualizan los registros. Para terminar, da clic en **Cerrar**.



Desglose de deducciones autorizadas

Monto por detallar

0

Agregar

Tipo de deducción autorizada	Subtipo de deducción autorizada	Monto de la deducción	Eliminar
Gastos	Gasolina y mantenimiento de transporte	21,500	
Estímulos	Gastos realizados por adquisición de otro tipo de diésel	1,050	
Inversión (Deducción fiscal en el ejercicio)	Automóviles	388,992	

Cerrar

Al llegar a la pestaña **Resultado fiscal**, el aplicativo realiza el cálculo del campo **Utilidad fiscal**.

Resultado fiscal 2

Utilidad fiscal

96,458

Por otro lado, en el campo **PTU pagada en el ejercicio** da clic en **Detalle**.

Resultado fiscal 2

Utilidad fiscal

96,458

PTU pagada en el ejercicio

96,458

Detalle

Asimismo, detalla los montos de los campos:

- **Participación de los Trabajadores en las Utilidades. Total**
- **PTU pendiente de acreditar**



El campo **Participación de los Trabajadores en las Utilidades. Total**, se prellena de los comprobantes de nómina emitidos.

PTU pagada en el ejercicio ×

Participación de los Trabajadores en las Utilidades. Total	1,934,937
PTU pendiente de acreditar	15,245
PTU por acreditar en el ejercicio	96,458

Cerrar

Ahora, detalla las pérdidas fiscales de ejercicios anteriores, aplicadas en el ejercicio y da clic en **Detalle**.

Resultado fiscal

Utilidad fiscal	96,458	
PTU pagada en el ejercicio	96,458	Detalle
Pérdidas de ejercicios anteriores	0	Detalle
Utilidad gravable	96,458	

En este apartado puedes visualizar la precarga de tus remanentes de pérdidas de ejercicios anteriores, o bien, puedes agregar tus pérdidas pendientes de acreditar. Da clic en **Agregar**.

Detalle de pérdidas fiscales de ejercicios anteriores, aplicadas en el ejercicio ×

Importante: recuerda que el registro de tus pérdidas fiscales de ejercicios anteriores deben estar capturadas en la Declaración del ejercicio 2020, en este apartado te mostramos los importes que no has podido acreditar.

Límite de pérdidas a aplicar	103,000
Monto aplicado	103,000

Agregar

Año en que se generó la pérdida	Pérdidas pendientes de aplicar	Pérdida Fiscal actualizada	Por aplicar en este ejercicio	Pérdida fiscal no disminuida
Total	0	0	0	0

Cerrar

Selecciona el año en que se generó la pérdida y captura el monto de las pérdidas pendientes de aplicar. Da clic en el botón **Detalle** del campo **Pérdida Fiscal actualizada**.



Año en que se genero la pérdida	2020
Pérdidas pendientes de aplicar	22,000
Pérdida Fiscal actualizada	<input type="text"/> ! Detalle
Por aplicar en este ejercicio	<input type="text"/> !
Guardar Cancelar	

Detalla la información correspondiente al año en que se actualizó por última vez y mes en que se actualizó por última vez la pérdida.

Pérdida fiscal actualizada

Año en que se actualizó por última vez

Selecciona

Mes en que se actualizó por última vez la pérdida

Selecciona

Para finalizar, da clic en **cerrar**.

Pérdida fiscal actualizada

Año en que se actualizó por última vez

2022

Mes en que se actualizó por última vez la pérdida

Diciembre

	Mes	INPC
INPC del último mes de la primera mitad en que se aplica o se actualiza la pérdida	Junio-2023	128.214
INPC del mes en que se actualizó por última vez la pérdida	(/) Diciembre-2022	126.478
Factor de actualización del periodo	(=)	1.0137
Pérdidas pendientes de aplicar	(*)	22,000
Pérdida fiscal actualizada	(=)	22,301

Cerrar

Finalmente, captura el importe en el campo **Por aplicar en este ejercicio**, mismo que no puede exceder del límite de pérdidas a aplicar.



Año en que se generó la pérdida	2020
Pérdidas pendientes de aplicar	22,000
Pérdida Fiscal actualizada	22,301 Detalle
Por aplicar en este ejercicio	22,301
Guardar Cancelar	

Por último, da clic en **Cerrar**.

Detalle de pérdidas fiscales de ejercicios anteriores, aplicadas en el ejercicio

Importante: recuerda que el registro de tus pérdidas fiscales de ejercicios anteriores deben estar capturadas en la Declaración del ejercicio 2020, en este apartado te mostramos los importes que no has podido acreditar.

Límite de pérdidas a aplicar	103,000
Monto aplicado	80,699

[Agregar](#)

Año en que se generó la pérdida	Pérdidas pendientes de aplicar	Pérdida Fiscal actualizada	Por aplicar en este ejercicio	Pérdida fiscal no disminuida
2020	22,000	22,301	22,301	0
Total	22,000	22,301	22,301	0

[Cerrar](#)

Asimismo, la captura de los acreditamientos se determina de la **Utilidad Gravable**.

Resultado fiscal

Utilidad fiscal	96,458
PTU pagada en el ejercicio	96,458 Detalle
Pérdidas de ejercicios anteriores	22,301 Detalle
Utilidad gravable	74,157

Posteriormente, en el campo **Pagos provisionales**, da clic en **Detalle** para visualizar el detalle de tus pagos provisionales precargados en la declaración anual, así como el número de operación y fecha de presentación de cada declaración. Después, da clic en **Cerrar**.



● Pagos provisionales

Pagos provisionales

7,376

Detalle

Detalle de declaraciones provisionales

Mes	Monto	Declaraciones vigentes		
		Estatus	N° de operación	Fecha de presentación
Enero		No presentada		
Febrero	3,688	Presentada con pago en cero	240000000058	25/01/2024
Marzo		No presentada		
Abril		No presentada		
Mayo	3,688	Presentada con pago en cero	240000000059	25/01/2024
Junio		No presentada		
Julio		No presentada		
Agosto		No presentada		
Septiembre		No presentada		
Octubre		No presentada		
Noviembre		No presentada		
Diciembre		No presentada		
Total	7,376			

Total de pagos provisionales, solo periodos pagados

7,376

Cerrar

En el campo **Retenciones de ISR**, da clic en **Detalle** para capturar la información relativa al **ISR retenido por personas morales**.

● ISR retenido 1

ISR retenido por personas morales

3,200

Detalle

Puedes visualizar la información declarada por retenciones de tus pagos provisionales.



Detalle de las Retenciones de ISR



ISR Retenido

Detalle de declaraciones provisionales

Mes	Servicios terrestres de pasajeros y entrega de bienes	Servicios de hospedaje	Enajenación de bienes y prestación de servicios	Total de ISR retenido	Declaraciones vigentes		
					Estatus	N° de operación	Fecha de presentación
Enero					No presentada		
Febrero	700	600	300	1,600	Presentada con pago en cero	240000000058	25/01/2024
Marzo					No presentada		
Abril					No presentada		
Mayo	700	600	300	1,600	Presentada con pago en cero	240000000059	25/01/2024
Junio					No presentada		
Julio					No presentada		
Agosto					No presentada		
Septiembre					No presentada		
Octubre					No presentada		
Noviembre					No presentada		
Diciembre					No presentada		
Total	1,400	1,200	600	3,200			

Total de ISR retenido, solo periodos pagados

3,200

Cerrar

Para ello, da clic en **Agregar**.

Detalle de las Retenciones de ISR



ISR Retenido

Detalle de declaraciones provisionales

Agregar

Agregar desde archivo



RFC del retenedor	Monto del ingreso recibido	Monto del ISR retenido	Eliminar
-------------------	----------------------------	------------------------	----------

Cerrar

Captura el **RFC del retenedor**, el **Monto del ingreso recibido** y el **ISR retenido**. Finalmente, da clic en **Guardar** y selecciona **Cerrar**.



Detalle de las Retenciones de ISR

ISR Retenido

[Detalle de declaraciones provisionales](#)

RFC del retenedor

XAX010101001

Monto del ingreso recibido

32,000

Monto del ISR retenido

3,200

Guardar

Cancelar

RFC del retenedor

Monto del ingreso recibido

Monto del ISR retenido

Eliminar

Cerrar

❖ Deducciones personales

En este apartado se muestran las facturas identificadas como posibles deducciones personales. Revisa la información precargada; si estás de acuerdo, responde **Sí** a la pregunta **¿Aceptas y reconoces la información precargada de tus deducciones personales por...?**

Monito total deducible

119,436

Monito total por deducir

68,250

Actualizar

Ingresos

Deducciones personales

Determinación

Pago

Deducciones personales

Deducciones personales

Da clic en el botón "Actualizar" para verificar que el Monto total deducible y las deducciones precargadas están mostrando los valores actualizados por la modificación de la información.

HONORARIOS
MÉDICOS, DENTALES Y
GASTOS
HOSPITALARIOS
118

GASTOS MÉDICOS POR
INCAPACIDAD O
DISCAPACIDAD
0

GASTOS FUNERALES
1

DONATIVOS
0

INTERESES REALES
1

APORTACIONES
VOLUNTARIAS Y
COMPLEMENTARIAS Y
PLANES PERSONALES
DE RETIRO
0

PRIMAS POR SEGUROS
DE GASTOS MÉDICOS
1

TRANSPORTE ESCOLAR
0

DEPÓSITOS EN
CUENTAS ESPECIALES
PARA EL AHORRO
1

COLEGIATURAS
0

DEDUCCIONES
PERSONALES
ELIMINADAS
0

Orienta SAT



?

 Monto total deducible

119,436

?

 Monto total por deducir

68,250

Actualizar

Facturas identificadas como posibles deducciones personales

A continuación, se muestran las facturas que el SAT tiene identificadas como posibles deducciones personales, favor de verificarlas antes de enviar tu declaración.

Facturado

224,229.71

Deducible

81,750.00

¿Aceptas y reconoces la información precargada de tus deducciones personales por Honorarios médicos, dentales y gastos hospitalarios?

Sí

Agregar

Honorarios médicos, dentales y gastos hospitalarios

Si no estás de acuerdo con la información precargada, o bien, requieres realizar alguna modificación, elimina el registro o registros que correspondan.

?

 Monto total deducible

119,436

?

 Monto total por deducir

68,250

Actualizar

Honorarios médicos, dentales y gastos hospitalarios

RFC del emisor	Nombre, denominación o razón social	Fecha emisión	Descripción	Importe	Monto deducible
XXX010101XX1	HOSPITAL 123	09/02/2023	INSUMOS HOSPITALARIOS	405.70	405.70
XXX010101XX1	HOSPITAL 123	09/02/2023	SERVICIOS HOSPITALARIOS DE EMERGENCIA O QUIRURGICOS	0.88	0.88
XXX010101XX1	HOSPITAL 123	09/02/2023	SERVICIOS ESPECIALES (ASEGURADORAS)	7,316.58	7,316.58
XXX010101XX1	HOSPITAL 123	12/04/2023	08 RISD SERIE PERIAPICAL COMPLETA SOLO ARCHIVO DIGITAL	600.00	600.00
XXX010101XX1	HOSPITAL 123	12/04/2023	01 REPN PANORAMICA DIGITAL	209.99	209.99
XXX010101XX1	HOSPITAL 123	12/04/2023	01 REPN PANORAMICA DIGITAL	209.99	209.99
XXX010101XX1	HOSPITAL 123	12/04/2023	02 RLEC CEFALOGRAMA LATERAL	210.02	210.02
XXX010101XX1	HOSPITAL 123	12/04/2023	08 RISD SERIE	600.00	

En aquellos supuestos en los que necesites agregar algún CFDI que el aplicativo no haya considerado de manera automática, da clic en **Agregar**, ingresa los datos correspondientes y da clic en **Guardar**.



?

 Monto total deducible

119,436

?

 Monto total por deducir

68,250

Actualizar

Agregar

Honorarios médicos, dentales y gastos hospitalarios

RFC del emisor	Nombre, denominación o razón social	Fecha emisión	Descripción	Importe	Monto deducible
XXX010101XX1	HOSPITAL 123	09/02/2023	INSUMOS HOSPITALARIOS	405.70	405.70
XXX010101XX1	HOSPITAL 123	09/02/2023	SERVICIOS HOSPITALARIOS DE EMERGENCIA O QUIRURGICOS	0.88	0.88
XXX010101XX1	HOSPITAL 123	09/02/2023	SERVICIOS ESPECIALES (ASEGURADORAS)	7,316.58	7,316.58

Proporciona los datos de la factura

Tipo de Deducción

Honorarios médicos, dentales y gastos hos ▾

Descripción

RFC del emisor

Importe total

Nombre, denominación o razón social

? Monto deducible

Fecha de emisión

Cantidad recuperada de los gastos efectuados

Forma de pago

Selecciona ▾

Cerrar

Guardar

Proporciona los datos de la factura

Tipo de Deducción

Honorarios médicos, dentales y gastos hos ▾

Descripción

HONORARIOS DENTALES

RFC del emisor

XXX010203XX1

Importe total

25,000.00

Nombre, denominación o razón social

HOSPITAL DCC

? Monto deducible

25,000.00

Fecha de emisión

13/07/2023

Cantidad recuperada de los gastos efectuados

0.00

Forma de pago

Tarjeta de crédito ▾

Cerrar

Guardar



Si por error eliminaste algún registro, debes iniciar de nueva cuenta con el llenado de tu declaración anual para visualizar nuevamente el registro eliminado. Para ello, debes eliminar el formulario no concluido que se hubiera guardado.

Formulario no concluido

Formularios no enviados. Continúa con la captura y envío de tu declaración.	Fecha y hora de creación	Fecha y hora de última actualización	
2023 Declaración Anual de Personas Físicas / Complementaria / Del Ejercicio	04 / 4 / 2024 12:07 PM	04 / 4 / 2024 05:52 PM	

[Iniciar una nueva forma](#)

Cuentas con un plazo de 30 días para concluir y enviar tu declaración, transcurrido dicho plazo la misma será eliminada.

Si modificas tu información en el apartado de Ingresos, en la sección de deducciones personales, debes dar clic en el botón **Actualizar** para verificar que la información sea la que necesitas para presentar tu declaración.

[Ingresos](#) [Deducciones personales](#) [Determinación](#) [Pago](#)

Deducciones personales

Deducciones personales

Da clic en el botón "Actualizar" para verificar que el Monto total deducible y las deducciones precargadas están mostrando los valores actualizados por la modificación de la información.

Monto total deducible

144,436

Monto total por deducir

43,250

Actualizar

Revisados tus ingresos y deducciones personales, ingresa a la pestaña **Determinación** para verificar el resultado de tu declaración.

❖ **Determinación**

En esta pestaña se muestran los apartados:

- **Determinación del ISR**
- **Datos informativos**



[Ingresos](#)[Deducciones personales](#)[Determinación 4](#)[Pago](#)

ISR Determinación de Impuesto 4

[Determinación del ISR 1](#)

[Datos informativos 3](#)

[Guardar](#)[Perfil](#)[Revisar](#)[Enviar](#)

En el primero apartado, el aplicativo realiza el cálculo de los campos:

- **Ingresos acumulables**
- **Deducciones personales**
- **Base gravable**
- **ISR conforme a la tarifa anual**
- **Pagos provisionales**
- **ISR retenido**
- **Impuesto a favor o a cargo del ejercicio**

Si obtuviste saldo a favor, elige alguna de las siguientes opciones:

- ✓ “Compensación”, “Devolución” o “Sin selección”.



ISR Determinación de Impuesto **4**

Determinación del ISR **1**

Ingresos acumulables	74,157	Detalle
Deducciones personales	68,953	Detalle
Base gravable	5,204	
ISR conforme a la tarifa anual	100	
Pagos provisionales	7,376	
ISR retenido	3,200	
Impuesto a favor del ejercicio	10,476	
¿Qué deseas hacer con tu saldo a favor?	Devolución	▼
Número de cuenta CLABE		!
Nombre del banco	Selecciona	▼

Si eliges **Devolución**, selecciona una CLABE interbancaria de las que te muestra el sistema o captura una nueva a 18 posiciones (la cuenta debe estar a tu nombre).

¿Qué deseas hacer con tu saldo a favor?

Devolución ▼

Número de cuenta CLABE

Sin selección ▼ !

Sin selección

01234567890123456789 - Nombre del banco

Otro...

Nombre del banco

[+ Datos informativos](#)

OrientasAT

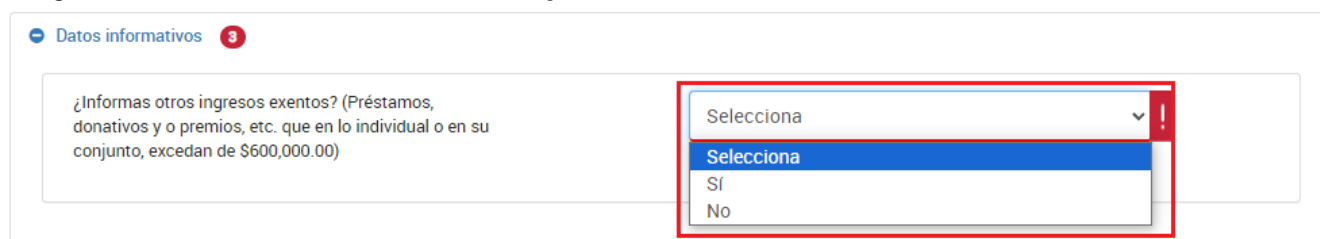
Verifica los datos del banco y confirma que eres el titular.

Manifiesto bajo protesta de decir verdad, que soy titular de la cuenta CLABE indicada y que la misma se encuentra activa, por lo que autorizo al Servicio de Administración Tributaria para que efectúe el depósito de mi devolución en dicha cuenta en caso de ser autorizada.

[Continuar](#) [Regresar](#)

❖ Datos informativos

En el apartado **Datos informativos** responde **Sí** o **No** a la pregunta **¿Informas otros ingresos exentos? (Préstamos, donativos y o premios, etc. que en lo individual o en su conjunto, excedan de \$600,000.00).**

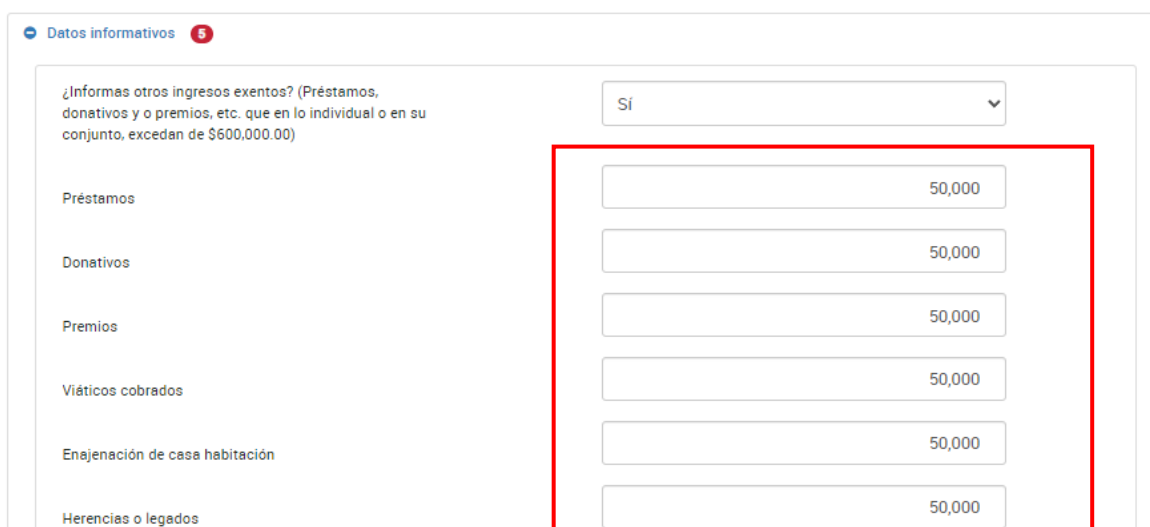


Datos informativos 3

¿Informas otros ingresos exentos? (Préstamos, donativos y o premios, etc. que en lo individual o en su conjunto, excedan de \$600,000.00)

Selecciona
 Selecciona
 Sí
 No

Si respondes **Sí**, captura el importe que corresponda en los campos **Préstamos**, **Donativos**, **Premios**, **Viáticos cobrados**, **Enajenación de casa habitación** o **Herencias o legados**.



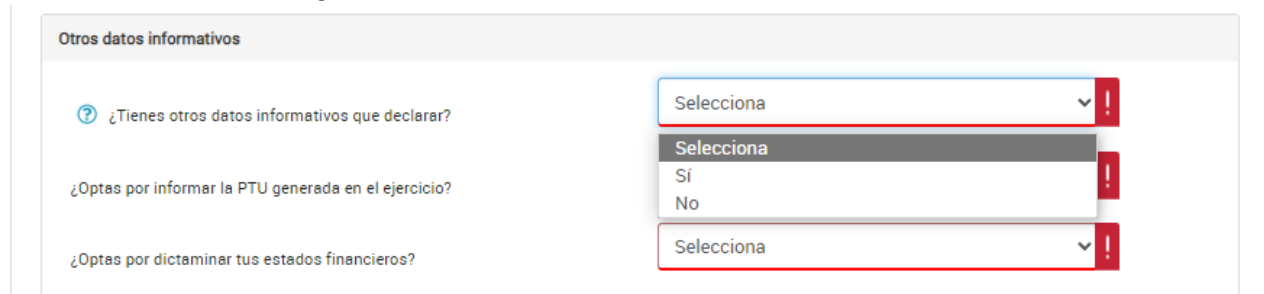
Datos informativos 5

¿Informas otros ingresos exentos? (Préstamos, donativos y o premios, etc. que en lo individual o en su conjunto, excedan de \$600,000.00)

Sí

Préstamos	50,000
Donativos	50,000
Premios	50,000
Viáticos cobrados	50,000
Enajenación de casa habitación	50,000
Herencias o legados	50,000

En el apartado **Otros datos informativos**, responde **Sí** o **No** a la pregunta **¿Tienes otros datos informativos que declarar?**



Otros datos informativos

¿Tienes otros datos informativos que declarar?

¿Optas por informar la PTU generada en el ejercicio?

¿Optas por dictaminar tus estados financieros?

Selecciona
 Selecciona
 Sí
 No
 Selecciona



Si respondes **Sí**, captura el importe que corresponda en los campos “Ingresos obtenidos por apoyos gubernamentales”, “Ingresos obtenidos por apoyos gubernamentales con motivos de los sismos del 7 y 19 de septiembre de 2017” y “Monto de la condonación o remisión de deuda de créditos otorgados para adquisición de casa habitación”.

Otros datos informativos

¿Tienes otros datos informativos que declarar?

Sí

Ingresos obtenidos por apoyos gubernamentales

Ingresos obtenidos por apoyos gubernamentales con motivos de los sismos del 7 y 19 de septiembre de 2017

Monto de la condonación o remisión de deuda de créditos otorgados para adquisición de casa habitación

Otros datos informativos

¿Tienes otros datos informativos que declarar?

Sí

Ingresos obtenidos por apoyos gubernamentales

50,000

Ingresos obtenidos por apoyos gubernamentales con motivos de los sismos del 7 y 19 de septiembre de 2017

50,000

Monto de la condonación o remisión de deuda de créditos otorgados para adquisición de casa habitación

50,000

En el apartado, **Identificación de esquemas reportables** Responde **Sí** o **No** a la pregunta **¿Tiene esquemas fiscales reportables que informar?**

Identificación de esquemas reportables

¿Tiene esquemas fiscales reportables que informar?

Selecciona

Cuando respondes **Sí**, da clic en **Agregar**.

Identificación de esquemas reportables

¿Tiene esquemas fiscales reportables que informar?

Sí

Agregar

Tipo de esquema reportable	Número de identificación del esquema reportable	Eliminar
----------------------------	---	----------



Selecciona el **Tipo de esquema reportable** y captura el **Número de identificación del esquema reportable**, da clic en **Guardar**.

Tipo de esquema reportable	Número de identificación del esquema reportable	Eliminar
----------------------------	---	----------

En la pestaña **Pago** se muestra el apartado **Determinación pago**.

En dicho apartado se visualizan los campos:

- A cargo
- Total de contribuciones
- ¿Desea aplicar alguna compensación o estímulo fiscal?
- Cantidad a cargo
- ¿Opta por pagar en parcialidades?
- Cantidad a pagar
- A favor.

O, en su caso, se visualiza el campo **A favor**, según corresponda.

El aplicativo realiza el cálculo del campo **A cargo**.

Determinación pago	
A cargo	309

Asimismo, realiza el cálculo del campo **Total de contribuciones**.

Determinación pago	
A cargo	309
Total de contribuciones	309



Posteriormente, responde **Sí** o **No** a la pregunta **¿Desea aplicar alguna compensación o estímulo fiscal?**

• Determinación pago

A cargo 309

Total de contribuciones 309

¿Desea aplicar alguna compensación o estímulo fiscal? Sí

Si respondes **Sí** se habilitan los campos **Subsidio para el empleo, Compensaciones, Otros estímulos y Total de aplicaciones.**

¿Desea aplicar alguna compensación o estímulo fiscal? Sí

Subsidio para el empleo Capturar

Compensaciones Detalle

Otros estímulos Detalle

Total de aplicaciones 0

En el campo **Subsidio para el empleo** da clic en **Capturar**.

• Determinación pago

A cargo 309

Total de contribuciones 309

¿Desea aplicar alguna compensación o estímulo fiscal? Sí

Subsidio para el empleo Capturar

Captura el importe que corresponda en el campo **Subsidio a aplicar en la declaración anual** y da clic en **Cerrar**.

• Determinación pago

Subsidio para el empleo

A cargo 309

Total de contribuciones 309

¿Desea aplicar alguna compensación o estímulo fiscal? Sí

Subsidio para el empleo Capturar

Subsidio disponible para su aplicación (=) 0

Subsidio a aplicar en la declaración anual (-) 0

Subsidio pendiente de aplicar (=) 0

Cerrar

Luego, en el campo **Compensaciones**, da clic en **Detalle**.

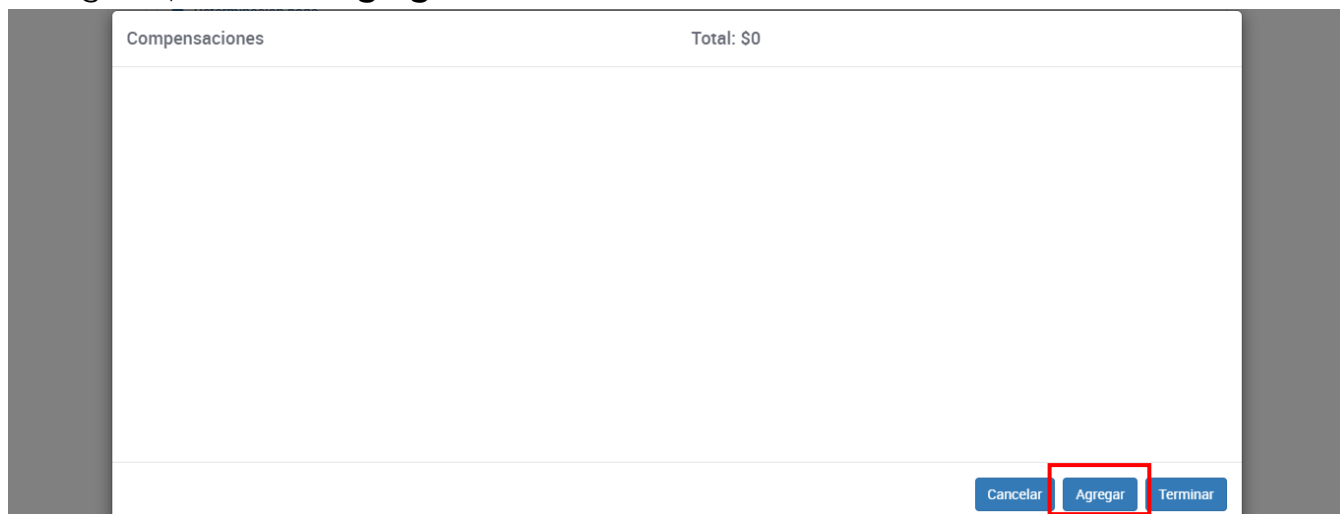


• Determinación pago

A cargo	309
Total de contribuciones	309
¿Desea aplicar alguna compensación o estímulo fiscal?	SI
Subsidio para el empleo	<input type="text"/>
Compensaciones	<input type="text"/>

Capturar **Detalle**

Enseguida, da clic en **Agregar**.



Compensaciones Total: \$0

--

Cancelar **Agregar** **Terminar**

Selecciona la opción que corresponda en los campos “Tipo”, “Periodicidad”, “Período”, “Ejercicio”, “Fecha de causación (dd-mm-aaaa)”, “Número de operación” y “Concepto”. Captura el importe que corresponda en el campo **Saldo a aplicar** y da clic en **Continuar**.

Captura la información que corresponda en los campos “Tipo de declaración”, “Monto del saldo a favor original”, “Fecha en que se presentó la declaración del saldo a favor (dd-mm-aaaa)”, “Número de operación”, “Remanente histórico antes de la aplicación” y “Remanente actualizado antes de la aplicación”. Para finalizar, da clic en **Terminar**.



Compensaciones

Total: \$4,360

Tipo	Periodicidad	Período	Ejercicio
Pago de lo indebido	1-Mensual	Marzo	2020
Fecha de causación (dd-mm-aaaa)	Número de operación	Concepto	Saldo a aplicar
		ISR personas físicas. Salarios	4,360
			<div>Continuar</div> <div>Eliminar</div>
Tipo de declaración	Normal	Número de operación	
Monto del saldo a favor original	4,000	Remanente histórico antes de la aplicación	4,100
Fecha en que se presentó la declaración del saldo a favor (dd-mm-aaaa)	01/02/2023	Remanente actualizado antes de la aplicación	4,125

Cancelar

Agregar

Terminar

Una vez terminado, da clic en **Guardar**.

Posteriormente, en el campo “**Otros estímulos**” da clic en **Detalle**.

Otros estímulos		<div>Detalle</div>
-----------------	--	--------------------

A continuación, da clic en **Agregar**.

Total: \$0

Estímulo	Monto

Cancelar

Agregar

Terminar

Selecciona la opción que corresponda al campo **Estímulo** y captura el importe que corresponda en el campo **Monto** y da clic en **Terminar**.

Otros estímulos	10,502	<div>Detalle</div>
-----------------	--------	--------------------

Adicionalmente, el aplicativo realiza el cálculo del campo **Cantidad a cargo**.



Determinación pago

A cargo	59,330
Total de contribuciones	59,330
¿Desea aplicar alguna compensación o estímulo fiscal?	Sí
Subsidio para el empleo	<input type="text"/>
Compensaciones	<input type="text"/>
Otros estímulos	10,502
Total de aplicaciones	10,502
Cantidad a cargo	48,828

Capturar **Detalle** **Detalle**

Una vez que se tenga la cantidad a cargo, el aplicativo muestra el campo con la pregunta **¿Opta por pagar en parcialidades?** responde **Sí** o **No**, según corresponda.

¿Opta por pagar en parcialidades?	No
Cantidad a pagar	Selecciona Sí No

Si respondes **Sí**, selecciona la opción que corresponda en el campo **Número de parcialidades**.

¿Opta por pagar en parcialidades?	Sí
Número de parcialidades	Selecciona Selecciona 2 3 4 5 6
Importe de la primera parcialidad	
Importe sin la primera parcialidad	

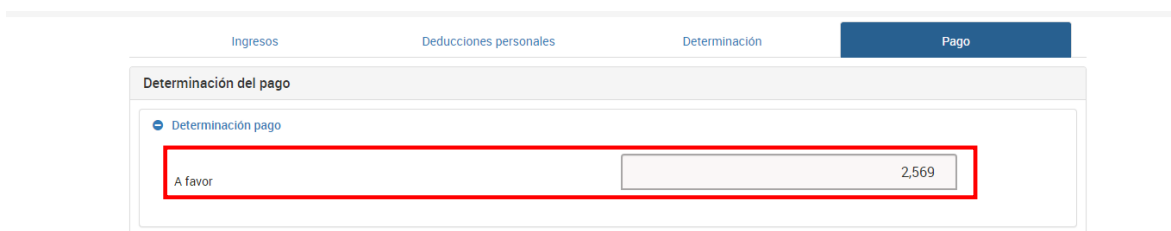
Posteriormente, el aplicativo realiza el cálculo de los campos **Importe de la primera parcialidad** e **Importes sin la primera parcialidad**.

Importe de la primera parcialidad	26,794
Importe sin la primera parcialidad	53,589

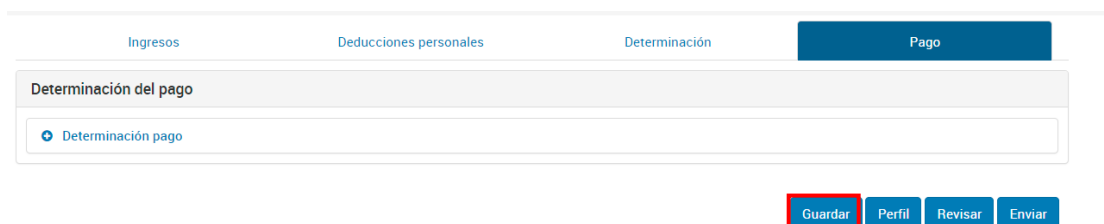
Además, realiza el cálculo del campo **Cantidad a pagar**.

Cantidad a pagar	80,383
------------------	--------

En caso de que tengas saldo a favor, el aplicativo realiza el cálculo del campo **A favor**.

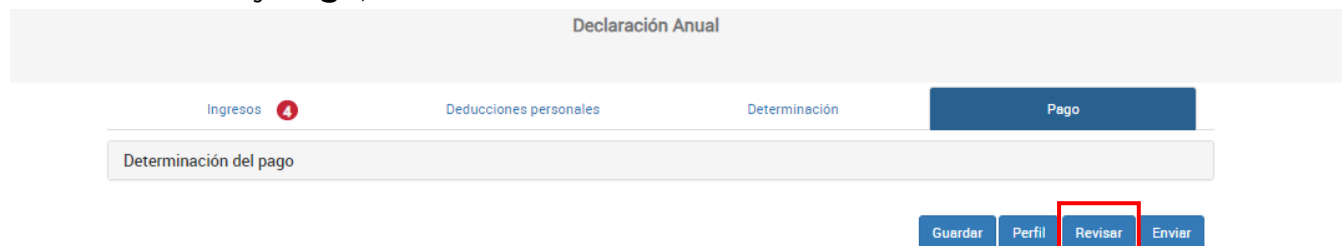


Finalmente, da clic en **Guardar**.



II. Revisión de la declaración

Una vez que hayas terminado de capturar la información de las pestañas **Ingresos**, **Determinación** y **Pago**, da clic en **Revisar**.



Se muestra la vista previa de la declaración, misma que puedes imprimir o guardar en formato PDF al dar clic en los íconos correspondientes.

 [Revisión de la declaración](#)

[Responder a formulario](#)

[Enviar declaración](#)

1 de 9

HACIENDA

VISTA PREVIA
DECLARACIÓN DEL EJERCICIO DE IMPUESTOS FEDERALES

SAT

RFC:
Monarca

Tipo de declaración: Normal

Periodo de la declaración: Del Ejercicio 2018

Fecha de vencimiento: 30/04/2019

DATOS DE NOMINA



DATOS DE COMPROBANTES DE PAGO DE NOMINA

Importe	Nom. de Integraciones	
TOTAL DE NOMINA	3,346,443	0

Importe	ISR retenido	ISR retenido	Diferencia	Num. de integraciones
RENTAS Y SALARIOS	2,457,345	246,340	160,540	0
ADICIONALES Y SALARIOS	3,346,707	669,314	339,476	0

En caso de no enviar la declaración en ese momento, el sistema la guardará en un formulario no concluido por un periodo de 30 días y al ingresar nuevamente puedes continuar con su captura. Dicho formulario muestra la fecha y hora de creación, así como la fecha y hora de última actualización.

 Formulário não concluído

Formularios no enviados. Continúa con la captura y envío de tu declaración.		Fecha y hora de creación	Fecha y hora de última actualización
	2023 Declaración Anual de Personas Físicas / Complementaria / Del Ejercicio	04 / 4 / 2024 12:07 PM	04 / 4 / 2024 05:52 PM 

Iniciar una nueva forma

Cuentas con un plazo de 30 días para concluir y enviar tu declaración, transcurrido dicho plazo la misma será eliminada

III. Envío de la declaración

Una vez que hayas terminado de capturar la información de las pestañas **Ingresos**, **Determinación** y **Pago**, da clic en **Enviar**.

Declaración Anual

Ingresos 4

Deducciones personales

Determinación

Pago

Determinación del pago

Guardar

Perfil

Revisar

Enviar

Se muestra una ventana con la cantidad a pagar por esa declaración. Si deseas continuar con el envío, da clic en **Sí**.

Cantidad a pagar por esta declaración: \$0.00

¿Deseas continuar?

SI

NO

Permanece en línea hasta que se muestre el acuse de tu declaración, el cual puedes guardar e imprimir.

Es muy importante cerrar tu sesión para evitar el mal uso de tus datos.

IV. Consulta de la declaración

Al seleccionar la opción **Consultar declaración** se muestran los campos que debes capturar para realizar la búsqueda de las declaraciones presentadas, da clic en **Buscar**.

Es importante precisar que los campos identificados con un (*) son de llenado obligatorio.

Versión 5.6.11

Declaración Anual

Inicio | Cerrar Sesión

Q Consulta de la declaración

*Declaración:

Del Ejercicio de Impuestos Federales

*RFC:

Tipo de Declaración:

Sin Selección

Período:

Sin Selección

*Ejercicio:

Sin Selección

Fecha de Presentación:

dd/mm/aaaa

No. de Operación:

No. de Operación

Línea de Captura:

Línea de Captura

* Campos Obligatorios

Buscar

Limpiar

V. Impresión de acuse

Al seleccionar la opción **Impresión de acuse** se muestran los campos que debes capturar para realizar la búsqueda de los acuses correspondientes a las declaraciones presentadas, da clic en **Buscar**.

Es importante precisar que los campos identificados con un (*) son de llenado obligatorio.



Versión 5.6.11 **Declaración Anual** Inicio | Cerrar Sesión

Impresión de acuse

*Declaración: Del Ejercicio de Impuestos Federales

*RFC: Tipo de Declaración: Sin Selección

Período: Sin Selección *Ejercicio: Sin Selección

Fecha de Presentación: dd/mm/aaaa

No. de Operación: No. de Operación Línea de Captura: Línea de Captura

* Campos Obligatorios **Buscar** Limpiar

VI. Declaraciones pagadas

Al seleccionar la opción **Declaraciones pagadas** se muestran los campos que debes capturar para realizar la búsqueda de las declaraciones pagadas, da clic en **Buscar**.

Es importante precisar que los campos identificados con un (*) son de llenado obligatorio.

Versión 5.6.11 **Declaración Anual** Inicio | Cerrar Sesión

Declaraciones pagadas

*Declaración: Del Ejercicio de Impuestos Federales

*RFC: Tipo de Declaración: Sin Selección

Período: Sin Selección *Ejercicio: Sin Selección

Fecha de Presentación: dd/mm/aaaa

No. de Operación: No. de Operación Línea de Captura: Línea de Captura

* Campos Obligatorios **Buscar** Limpiar

4. Documentos relacionados

En el Portal del SAT, en la sección **Contenidos Relacionados** del apartado **Presenta tu Declaración Anual de personas físicas**, puedes consultar el documento denominado **Preguntas frecuentes. Declaración Anual de personas físicas. Ejercicio 2023**.